



## **Guide utilisateur du portail famille**

### **ARGENTRÉ, LOUVIGNÉ, SOULGÉ-SUR-OUETTE**

**Service Enfance Jeunesse**

**Pôle Jeunesse**

**2 rue de la vallée**

**53210 Argentré**

**02 43 90 41 74**



Mairie d'Argentré  
10 place de l'église  
53210 Argentré  
[www.argentre.fr](http://www.argentre.fr)



Mairie de Louvigné  
6 place Saint-Martin  
53210 Louvigné  
[www.louvigne.fr](http://www.louvigne.fr)



Maire de Soulgé sur Ouette  
16 rue d'Évron  
53210 Soulgé sur Ouette  
[www.soulgesurouette.fr](http://www.soulgesurouette.fr)

## Sommaire

<b>1.</b>	<b><u>Création d'un compte famille .....</u></b>	<b><u>3</u></b>
<b>2.</b>	<b><u>Gérer votre dossier famille.....</u></b>	<b><u>4</u></b>
<b>3.</b>	<b><u>Gérer les activités de vos enfants .....</u></b>	<b><u>7</u></b>
<b>3.1</b>	<b><u>Effectuer une demande de réservation ou d'absence .....</u></b>	<b><u>9</u></b>
3.1.1	Via le planning .....	9
3.1.2	Via le formulaire (conseillé pour les réservations ou absences sur une période).....	10
<b>4.</b>	<b><u>Visualisation de vos demandes.....</u></b>	<b><u>10</u></b>
<b>5.</b>	<b><u>Notifications de vos demandes de réservation et d'absence des activités de vos enfants .....</u></b>	<b><u>11</u></b>
<b>6.</b>	<b><u>Votre espace de facturation .....</u></b>	<b><u>13</u></b>
<b>7.</b>	<b><u>Les modules complémentaires .....</u></b>	<b><u>14</u></b>
<b>7.1</b>	<b><u>Gérer vos pièces justificatives .....</u></b>	<b><u>14</u></b>

# 1. Création d'un compte famille

Accédez au **Portail Citoyen** via son lien. (mail envoyé par le logiciel avec l'adresse : nepasrepondre@gestionenfance.com)

Cliquez sur le bouton **Créer un compte**.

Connectez-vous au Portail

Email (identifiant)

Mot de passe

Se connecter

Je n'ai pas à me connecter

[Créer un compte](#)

Actualités

Aucune actualité renseignée

Renseignez le formulaire ci-dessous.

## Votre contact

Indiquez vos civilité, nom et prénom

Civilité\* Mme.

Nom\*

Prénom\*

## Vos accès au Portail

Renseignez votre email et le mot de passe de votre choix

E-mail (identifiant)\*

Mot de passe\*

Le mot de passe doit contenir au moins 8 caractères, dont au moins 1 chiffre, 1 minuscule et 1 majuscule

Confirmation du mot de passe\*

## Code abonné Famille

Entrez le code abonné famille transmis par votre collectivité

Code abonné

☐ J'ai lu et j'accepte les Conditions d'utilisation\*

☐ Je ne suis pas un robot

reCAPTCHA

Confidentialité - Conditions

S'inscrire

Vous allez recevoir un email de confirmation dans votre messagerie, cliquez sur le lien d'activation.

## MAIRIE DE ARGENTRE

Bonjour M. T. [REDACTED],

Pour finaliser la création de votre compte sur le portail citoyen, veuillez confirmer votre inscription en cliquant sur le bouton suivant :

Confirmer mon inscription

Si ce bouton ne s'affiche pas correctement, veuillez cliquer sur le lien suivant :

<https://portail.berger-levrault.fr/MairieArgentre53210/activation?id=91af4a0f612e4edc98e48f74b9f06e80>

Attention, cet e-mail n'est valable que 24 heures. Passé ce délai, si vous n'avez pas activé votre compte vous devrez en créer un nouveau.

Meilleures salutations, l'équipe municipale.

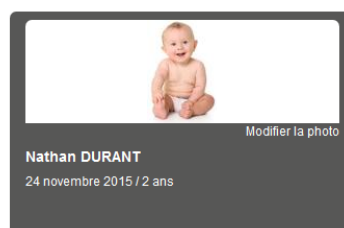
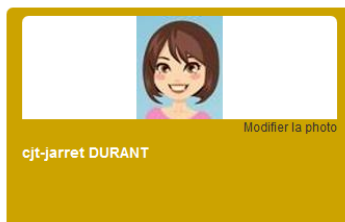

Ceci est un mail automatique merci de ne pas y répondre.

Vous pouvez, à présent, accéder au Portail Citoyen avec vos identifiant et mot de passe.

## 2. Gérer votre dossier famille

Pour consulter l'ensemble des données de votre famille, cliquez sur le menu **Espace Famille** puis sur le bloc **Dossier Famille**.

Accueil / Espace famille / **Ma famille**



Dans cet espace, vous avez la possibilité de consulter et modifier l'ensemble des données liées aux membres de votre famille (responsables et enfants).

L'**écran des responsables** de la famille permet de consulter et de modifier les informations de base, l'adresse et les données bancaires. Toute modification est soumise à une validation par la collectivité. Les modifications qui n'ont pas encore été traitées par la collectivité sont affichées en jaune.

Accueil / Espace famille / Dossier de famille **GUILLET Solange**

Responsable

Information de base

Les champs avec \* sont obligatoires

Civilité \*

Mme

Nom \*

GUILLET

Prénom \*

Solange

Qualité

Belle-mère

Situation familiale

Veu(ve)

E-mail \*

solange.gillet@yopmail.com

Téléphone

0369852147

Téléphone portable

0632598741

Mode de communication

☒ Accepte de recevoir des emails  
☒ Accepte de recevoir des SMS  
☒ Accepte de recevoir des courriers

Mode d'envoi de facture et relance

☒ Par emails  
☒ Par SMS  
☒ Par courriers

Adresse

Informations bancaires

Données communes à la famille

Informations fiscales

Soumettre la modification

Les données fiscales quant à elles sont en lecture seule puisque la collectivité en est gestionnaire et a besoin de pièces justificatives pour toute modification. Les familles doivent s'adresser à leur collectivité pour tout changement :

Données communes à la famille

Informations fiscales

Si vous avez des modifications à apporter concernant vos informations fiscales, veuillez vous adresser à votre collectivité pour validation. .

Nom Allocataire

Numéro Allocataire

Nombre d'enfants

Régime

-- Sélectionner --

Allocataire

-- Sélectionner --

Revenu mensuel

Revenu fiscal annuel

Quotient familial

Imposable

APL

Nombre de parts

Nombre de parts caisse

Allocataire RSA

Loyer hors charges

Service Enfance Jeunesse - Pôle Jeunesse, 2 rue de la vallée, 53210 Argentré

5

L'écran des enfants permet de consulter et de modifier les informations générales, les autorisations, les données sanitaires et les contacts des adultes habilités à le prendre en charge. Vous pouvez également ajouter une photo.

**Informations générales**

Nom*	ADELO	Date de naissance*	23/11/2015
Prénom*	LUDOVIC	Sexe*	Masculin
Compagnie d'assurance	N° de la compagnie		

☐ Port de lunettes  
☐ Port d'un appareil dentaire  
☐ Port d'un appareil auditif

**Autorisations**

☐ J'autorise mon enfant à pratiquer du sport  
☐ J'autorise mon enfant à être pris en photo  
☐ J'autorise mon enfant à partir seul  
☐ J'autorise mon enfant à participer aux sorties scolaires  
☐ J'autorise mon enfant à être hospitalisé en cas de besoin

**Données sanitaires**

Pratiques alimentaires

Allergies

Vaccins

Ajouter un vaccin

Vaccin	Date de vaccination	Date de rappel
Hépatite B	05/04/2016	

1 sur 1

**Contacts**

Ajouter un adulte

Nom complet	Mobile	Téléphone	Lien de parenté	Appelé en cas d'urgence	Autorisé à récupérer l'enfant
BARRET Jean-philippe			Voisin / Voisine	Non	Oui
LOUVOIS Anne			Oncle / Tante	Non	Oui

1 sur 1

Soumettre la modification

### 3. Gérer les activités de vos enfants

Accédez aux activités de vos enfants via le menu « Planning des activités » de l'espace famille.

Seules les activités auxquelles vos enfants sont inscrits sont affichées sur ce planning.

Accueil / Espace famille **Activités**

**Planning / Liste** Rafraîchir

Cliquer sur les cases du planning pour faire vos demandes.

Mois Semaine **Semaine 5j** Jour

28 oct. — 3 nov. 2019

lun. 28/10	mar. 29/10	mer. 30/10	jeu. 31/10	ven. 1/11
Garderie matin 07:00 - 09:00 Léo	Garderie matin 07:00 - 09:00 Léo	Restauration scolaire 12:00 - 14:00 Nathan	Garderie matin 07:00 - 09:00 Léo	Garderie matin 07:00 - 09:00 Léo
Restauration scolaire 12:00 - 14:00 Léo	Restauration scolaire 12:00 - 14:00 Léo	Accueil de loisirs 14:00 - 16:00 Léo	Restauration scolaire 12:00 - 14:00 Léo	Restauration scolaire 12:00 - 14:00 Léo
Restauration scolaire 12:00 - 14:00 Nathan	Restauration scolaire 12:00 - 14:00 Nathan	Accueil de loisirs 14:00 - 16:00 Léo	Restauration scolaire 12:00 - 14:00 Nathan	Restauration scolaire 12:00 - 14:00 Nathan
Garderie soir 17:00 - 19:00 Léo	Garderie soir 17:00 - 19:00 Léo		Garderie soir 17:00 - 19:00 Léo	Garderie soir 17:00 - 19:00 Léo

Faire une demande sur une longue période

Réervations Absences

**Enfants**

DURANT Léo ☒

DURANT Nathan ☒

DURANT Léa ☒

**Activités**

**Légende**

Non réservé

✓ Réservé ou présent(e)

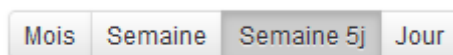
✗ Absent(e) ou Absence facturée

📅 En liste d'attente

🕒 Demande de réservation en attente, demande d'absence en attente ou demande d'annulation en attente de validation



Des filtres permettent d'adapter l'affichage du planning en fonction de votre besoin :

- Un filtre permet d'adapter la vue du planning sur 1 mois, une semaine de 7 jours, une semaine de 5 jours ou sur une journée



- Un filtre permet de sélectionner les enfants que l'on souhaite afficher sur le planning. Le symbole ☒ indique que les activités de l'enfant sont affichées sur le planning. Au contraire, le symbole ☐ indique que les activités de l'enfant ne sont pas affichées sur le planning.

Enfants	
DEVAILLÉ Elsa	<input checked="" type="checkbox"/>
DEVAILLÉ Simon	<input type="checkbox"/>
DEVAILLÉ Georgette	<input checked="" type="checkbox"/>





- Un filtre permet de choisir les activités souhaitées à afficher. Si une activité est représentée par le symbole  alors elle s'affiche sur le planning. Par contre si elle est représentée par le symbole , elle ne s'affiche pas sur le planning.

Activités	
01/Péri MATIN/Lux	
05/Sect. Jeunes Matin	
06/Sect. Jeunes Repas	
07/Sect. Jeunes Après-midi	



Chaque créneau est représenté par les éléments suivants :

- Un code couleur et des symboles qui représentent le statut du créneau avec une légende

<div>05/Sect. Jeunes Matin 07:30 - 12:00 Georgette </div> <p>Activité réservée ou enfant présent</p>	<div>07/Sect. Jeunes Après-midi 13:00 - 17:00 Elsa </div> <p>Demande en attente de validation</p>	<div>Garderie matin 07:00 - 09:00 Léo </div> <p>Enfant en liste d'attente</p>	<div>Garderie matin 07:00 - 09:00 Léo </div> <p>Enfant absent à cette activité</p>
---	--	--	---

Légende
Non réservé
 Réservé ou présent(e)
 Absent(e) ou Absence facturée
 En liste d'attente
 Demande de réservation en attente, demande d'absence en attente ou demande d'annulation en attente de validation

- Une info-bulle sur chaque créneau qui récapitule le nom de l'activité, le jour ainsi que le statut. Cette info-bulle s'affiche au survol de la souris sur le créneau.

05/Sect. Jeunes Matin 07:30 - 12:00 Georgette 	05/Sect. Jeunes Matin 07:30 - 12:00 Georgette 
05/Sect. Jeunes Matin 07:30 - 12:00	05/Sect. Jeunes Matin du 22/07 : Réservé 05/sect. jeunes matin 07:30 - 12:00

- Le nom de vos enfants écrit sur chaque créneau pour lequel il est inscrit
- Le nom de l'activité
- Le créneau horaire de l'activité



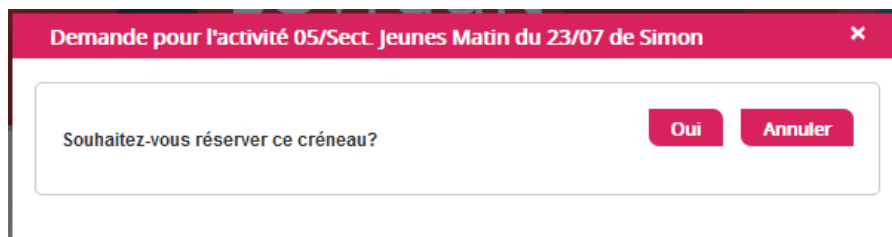
### 3.1 Effectuer une demande de réservation ou d'absence

Pour effectuer une demande de réservation ou d'absence vous avez deux possibilités :

- sur le planning directement
- via le formulaire (Faire une demande sur une longue période)

#### 3.1.1 Via le planning

Cliquez sur l'activité souhaitée et confirmez la demande.



A modal dialog box with a pink header. The header text is "Demande pour l'activité 05/Sect. Jeunes Matin du 23/07 de Simon" followed by a close button (X). The main content area has a light gray background and contains the question "Souhaitez-vous réserver ce créneau?". To the right of the question are two buttons: "Oui" and "Annuler".

La demande de réservation ne peut s'effectuer que sur une journée où l'enfant est inscrit.

La déclaration d'absence ne peut s'effectuer que sur une journée où l'enfant a réservé.

Pour chacune des demandes effectuées, vous pouvez l'annuler dans les délais prévus.

Ce mode de fonctionnement permet d'effectuer rapidement une demande de réservation ou d'absence pour un seul jour.

Pour chaque créneau, un historique des actions est disponible en cliquant sur celui-ci :



A modal dialog box with a green header. The header text is "Demande pour l'activité Restauration scolaire du 31/10 de Nathan" followed by a close button (X). The main content area has a light gray background and contains two sections. The first section is titled "Annuler l'absence ?" and includes the text "Attention, cela équivaut à effectuer une demande de réservation." followed by two buttons: "Oui" and "Annuler". The second section is titled "Historique des demandes" and contains a list of actions. Each action is preceded by a status icon (X, dot, or checkmark) and a timestamp.

Statut	Date et heure	Action
✗	17/10/2019 11:56	Absent(e) Raison: "Envoyé par BL.Enfance" Traité par l'application enfance
•	17/10/2019 11:56	Demande d'absence Par Keith JAR
✓	17/10/2019 11:55	Réservé Raison: "Envoyé par BL.Enfance" Traité par l'application enfance
•	17/10/2019 11:55	Demande de réservation Par Keith JAR

### 3.1.2 Les réservations ou absences sur une période

La demande de réservation s'effectue via le bouton **Réservations** à droite du planning. La demande d'absence quant à elle s'effectue via le bouton **Absences**.

Ce mode de fonctionnement permet d'effectuer une réservation ou demande d'absence sur une longue période en précisant les journées concernées.

Accueil / Espace famille / Planning / **Réservation d'activité**

---

**1. Sélectionnez un enfant**

Enfants

---

**2. Sélectionnez une activité**

Activités

---

**3. Réservez**

Contraintes - Les dates de réservation doivent être comprises dans la période de l'inscription (du 03/09/2018 au 31/08/2019)

Du

Au

☐ lundi (13:00 - 17:00)  
☐ mardi (13:00 - 17:00)  
☐ mercredi (13:00 - 17:00)  
☐ jeudi (13:00 - 17:00)  
☐ vendredi (13:00 - 17:00)

[Demander](#)

## 4. Visualisation de vos demandes

Les activités sont visibles également en mode liste. Vous pouvez choisir d'afficher l'un ou l'autre mode grâce au lien **Planning/Liste** situé au-dessus du planning.

L'affichage sous forme de liste permet de visualiser l'ensemble de vos demandes dans un tableau. Vous pouvez filtrer les demandes par enfant.

[Mon espace citoyen](#)  
[Espace famille](#)  
[Espace facturation](#)  
[Plan du site](#)  
[Nous contacter](#)

Planning / **Liste (5 Résultats)**

Enfants

Prénom	Type demande	Etablissement	Activité	Période	État
Timéo	Ajout de réservation R.	Ecole Lux	2Repas Ecoles	20 nov 2018 - 20 nov 2018	Refusée
Timéo	Ajout de réservation R.	Ecole Lux	1P4H MATIN	22 nov 2018 - 22 nov 2018	Refusée
Timéo	Ajout de réservation R.	Ecole Lux	1P4H MATIN	19 nov 2018 - 19 nov 2018	Refusée
Maéva	Ajout de réservation R.			-	Acceptée
Timéo	Ajout de réservation R.	Ecole Lux	1P4H MATIN	20 nov 2018 - 20 nov 2018	Refusée

1 sur 1

## 5. Notifications de vos demandes de réservation et d'absence des activités de vos enfants

Lors de la demande de réservation ou d'absence d'une activité, vous recevez un e-mail de confirmation de réception de votre demande. Il se présente de la façon suivante :

**Accusé d'enregistrement électronique**  
De: "BL Citoyen (test)" <nepasrepondre-test@bl-citoyen.fr>  
Reçu le 04/04/2019 à 09:14  
-- Afficher les images. --

---

**Bonjour M. Matthieu BLMAN,**  
Vos 4 demandes de réservation pour 1/Péri MATIN réalisées le 04/04/2019 à 09:14 sont **en cours d'instruction** :

Jour	Heure	Type de la demande	Enfant	Activité
06/05/2019	07:35	Réservation	Mathias BLMAN	1/Péri MATIN
07/05/2019	07:35	Réservation	Mathias BLMAN	1/Péri MATIN
09/05/2019	07:35	Réservation	Mathias BLMAN	1/Péri MATIN
10/05/2019	07:35	Réservation	Mathias BLMAN	1/Péri MATIN

Nous vous tiendrons informé de leur traitement.

Vous pouvez également visualiser vos demandes depuis votre espace citoyen dans le menu Mes Demandes.

[Mon espace citoyen](#)

Si ce bouton ne s'affiche pas correctement, veuillez cliquer sur le lien suivant :  
[https://portailtest.berger-levrault.fr/pai-access/CDC\\_Vallee\\_Tille\\_Ignon\\_894/accueil](https://portailtest.berger-levrault.fr/pai-access/CDC_Vallee_Tille_Ignon_894/accueil)

Vous pouvez également la suivre dans votre espace citoyen, dans le menu Mes Demandes, restant à votre disposition

cordialement

le service enfance jeunesse de la COVATI.

---

Ceci est un mail automatique merci de ne pas y répondre.

### Pour les réservations sur une longue période

**Accusé d'enregistrement électronique**  
De: "BL Citoyen (test)" <nepasrepondre-test@bl-citoyen.fr>  
Reçu le 04/04/2019 à 09:10  
-- Afficher les images. --

---

**Bonjour M. Matthieu BLMAN,**  
Votre demande de réservation pour 2/Repas Sco réalisée le 04/04/2019 à 09:09 est **en cours d'instruction** :

Jour	Heure	Type de la demande	Enfant	Activité
12/04/2019	12:00	Réservation	Annette BLMAN	2/Repas Sco

Nous vous tiendrons informé de leur traitement.

Vous pouvez également visualiser vos demandes depuis votre espace citoyen dans le menu Mes Demandes.

[Mon espace citoyen](#)

Si ce bouton ne s'affiche pas correctement, veuillez cliquer sur le lien suivant :  
[https://portailtest.berger-levrault.fr/pai-access/CDC\\_Vallee\\_Tille\\_Ignon\\_894/accueil](https://portailtest.berger-levrault.fr/pai-access/CDC_Vallee_Tille_Ignon_894/accueil)

Vous pouvez également la suivre dans votre espace citoyen, dans le menu Mes Demandes, restant à votre disposition

cordialement

le service enfance jeunesse de la COVATI.

---

Ceci est un mail automatique merci de ne pas y répondre.

## Pour les réservations sur un créneau donné

Lorsque votre demande a été acceptée ou refusée, vous recevez un e-mail d'accusé de traitement. Celui-ci est envoyé deux fois dans la journée, à 13h et à 18h. Celui de 13h rassemble toutes les réservations acceptées ou refusées entre 18h01 du jour n-1 et 13h du jour n. Quant au mail de 18h, il rassemble toutes les réservations acceptées ou refusées entre 13h01 et 18h du jour donné. Ces e-mails se présentent de la façon suivante :

### Accusé de traitement

De: "BL Citoyen (test)" <nepasrepondre-test@bl-citoyen.fr>

Reçu le 09/04/2019 à 14:08

[Afficher les images...](#)

Bonjour M. Matthieu BLMAN,

21 de vos demandes ont été traitées :

Jour	Heure	Type de la demande	Activité	Enfant	Statut
11/04/2019	12:00	Réservation	2/Repas Sco	Annette BLMAN	Refusé*
	12:00	Réservation	2/Repas Sco	Mathias BLMAN	Refusé*
	16:20	Réservation	4/Péri SOIR	Mathias BLMAN	Refusé*
12/04/2019	16:20	Réservation	4/Péri SOIR	Mathias BLMAN	Refusé*
29/04/2019	07:00	Réservation	1/Péri MATIN	Annette BLMAN	Refusé*
	12:00	Réservation	2/Repas Sco	Annette BLMAN	Refusé*
	12:00	Réservation	2/Repas Sco	Mathias BLMAN	Refusé*
	16:20	Réservation	4/Péri SOIR	Mathias BLMAN	Refusé*
	16:30	Réservation	4/Péri SOIR	Annette BLMAN	Refusé*
30/04/2019	07:00	Réservation	1/Péri MATIN	Annette BLMAN	Refusé*
	12:00	Réservation	2/Repas Sco	Mathias BLMAN	Refusé*

À chaque évolution de votre demande, vous pouvez retrouver les informations apportées par votre collectivité au niveau du menu **Mon espace citoyen/Mes demandes**. Si une de vos demandes a été modifiée, vous en êtes informé grâce au message « 1 nouveau(x) message(s) » qui s'affiche sur la ligne de la demande concernée :

### Mes demandes (6 Résultats)

Filtres					
Type demande	21 sélectionnés	Etat	En cours	Traité	Tous
Référence	Référence		Rechercher	Réinitialiser	
Réf.	Date	Description	Statut	Demandes modifiées	Actions
17 376 961	22 janv. 2020 à 16:44:05	Modification d'info bancaire principal	En cours		
17 376 956	22 janv. 2020 à 16:44:05	Modification du responsable	En cours		
17 376 936	22 janv. 2020 à 16:43:01	Modification complément enfant	En cours		
17 376 924	22 janv. 2020 à 16:42:56	Ajout individu autorisation	En cours		
17 376 916	22 janv. 2020 à 16:42:56	Ajout individu autorisation	En cours		
17 376 896	22 janv. 2020 à 16:42:25	Modification des vaccins	En cours		
					1 page 1 sur 1

Le bouton vous permet d'accéder à l'historique de la demande.

## Détail de ma demande : BLMAN Annette

Date de début

07/12/2018

Date de fin

07/12/2018

Structure

Ecole Marcilly/Tille Maternelle

Activité

1/Péri MATIN

Raison

absent

## Historique de la demande

30 nov. 2018 11:43:36

Création de demande

Statut : En cours d'instruction

30 nov. 2018 11:56:42

Demande transmise à l'application métier

Statut : En cours d'instruction

30 nov. 2018 11:57:37

Statut : Accepté

## 6. Votre espace de facturation

Au niveau du menu **Espace Facturation**, vous retrouvez les factures émises par votre collectivité pour le paiement des activités de vos enfants, auxquelles sont associé les règlements.

Pour chacune des factures, la date d'échéance de règlement, le montant de la facture sont affichés. Le bouton



vous permet de visualiser le détail de la facture.

Accueil

Mon espace citoyen

Espace famille

**Espace facturation**

Prendre rendez-vous

Plan du site

Nous contacter

Accueil

**Espace facturation**

Historique des factures (4 Résultats)

Nature

Toutes

Année

Toutes

OK

Date	Numéro	Echéance	Emetteur	Montant	Statut	Télécharger															
05/07/2019	2019-05-3662	31/07/2019	Portail Families	14,10 €	Transmis en trésorerie																
17/06/2019	2019-05-3295	20/06/2019	Portail Families	6,40 €	Payée																
<table> <thead> <tr> <th>Date</th> <th>N° Opération</th> <th>Description</th> <th>Moyen de paiement</th> <th>Montant</th> </tr> </thead> <tbody> <tr> <td>21/06/2019</td> <td>160509454</td> <td>Règlement en ligne - Transaction n° 3fe95d</td> <td>Carte bancaire</td> <td>6,40 €</td> </tr> <tr> <td colspan="4">Solde à payer</td> <td>0,00 €</td> </tr> </tbody> </table>							Date	N° Opération	Description	Moyen de paiement	Montant	21/06/2019	160509454	Règlement en ligne - Transaction n° 3fe95d	Carte bancaire	6,40 €	Solde à payer				0,00 €
Date	N° Opération	Description	Moyen de paiement	Montant																	
21/06/2019	160509454	Règlement en ligne - Transaction n° 3fe95d	Carte bancaire	6,40 €																	
Solde à payer				0,00 €																	
12/06/2019	2019-05-3328	01/07/2019	Portail Families	5,45 €	Payée																
11/04/2019	2019-24-2723	25/04/2019	Portail Families	6,40 €																	

1

page 1 sur 1

## 7. Les modules complémentaires

### Gérer vos pièces justificatives

Au niveau du menu **Espace famille / Pièces justificatives** vous pouvez ajouter, modifier ou visualiser les documents nécessaires et demandés par le service enfance.

Obligatoire	Etat	Type de document	Enfant	Validité	Actions
Non	Non transmis	2017.2018 assurance année scolaire		Année scolaire	
Oui	En cours	2017.2018 Avis d'impôt 2017 revenus		Année scolaire	
Non	Non transmis	2017.2018 Carnet de vaccinations	Lou	Année scolaire	
Non	Non transmis	2017.2018 Carnet de vaccinations	Nolan	Année scolaire	
Oui	Rejet : Non à jour	2018.2019 ATTESTATION CARTE VITALE		Indéfini	
Oui	Non transmis	2018.2019 AVis IMPÔT 2018 REVENUS (conjoint)		Indéfini	
Non	Non transmis	assurance année scolaire	Lou	Année scolaire	
Non	Non transmis	assurance année scolaire	Nolan	Année scolaire	
Oui	Transmis	Avis d'impôt conjoint 2017 revenus 2018 année scolaire 2017.2018		Année scolaire	
Non	Transmis	décision autorité parentale		Indéfini	

1   
page 1 sur 2